

JOURNÉE TYPE : PLANNING ET HORAIRES

16h30 à 17h30
Étude surveillée



Le planning de réservation peut être modifié ou modulé (réservations supplémentaires ou annulations) en fonction de vos besoins, en respectant strictement les délais du tableau :

COORDONNÉES DES RÉFÉRENTS PÉRISCOLAIRES


A. Lassagne / J. Moulin : 06 25 94 80 39

Document Ville de Brignais | Service communication | Juin 2023 | Ne pas jeter sur la voie publique.

VILLE DE BRIGNAIS

Guide pratique PORTAIL FAMILLE

EFFECTUEZ À DISTANCE EN TOUTE SIMPLICITÉ
CERTAINES FORMALITÉS ADMINISTRATIVES
LIÉES AU PÉRISCOLAIRE.



Portail Famille: <https://portail-brignais.ciril.net>
education@mairie-brignais.fr



À PROPOS DU PORTAIL FAMILLE

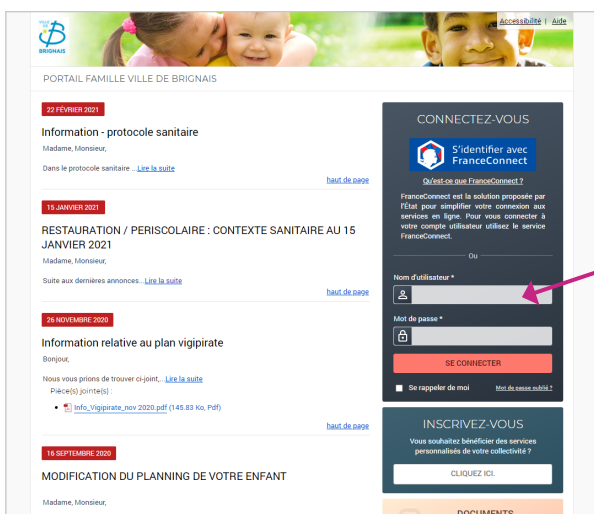
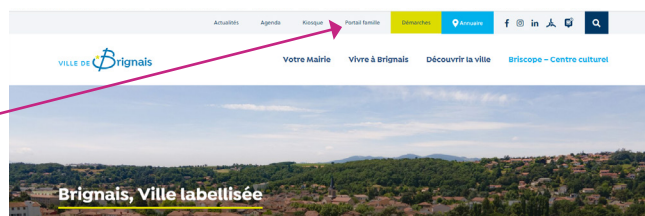
La Ville de Brignais met à disposition des familles, dont les enfants sont scolarisés, le Portail Famille accessible depuis son site internet.

Grâce au Portail Famille, vous pourrez notamment :

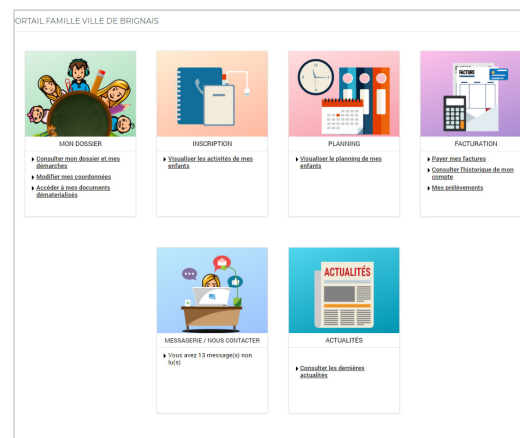
- Renseigner le planning de votre enfant après validation du dossier d'inscription périscolaire.
- Consulter et modifier les inscriptions périscolaires en respectant les délais de prévenance (48h).
- Consulter et/ou régler par Carte Bancaire les factures « Restauration et Périscolaire »
- Accéder aux simulations tarifaires.
- Prendre contact via la messagerie avec la Direction Enfance Jeunesse et Sport.
- Accéder aux informations concernant les activités périscolaires : menus, documents d'inscription, évènements...

POUR ACCÉDER AU PORTAIL FAMILLE

Rendez-vous sur le site internet de la Ville de Brignais : www.brignais.com
Onglet «Portail Famille»



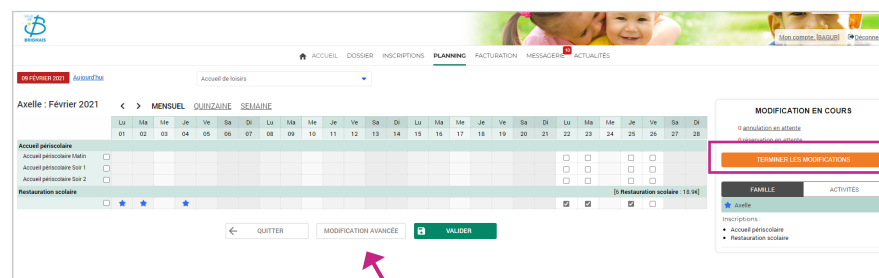
Connectez-vous avec le nom d'utilisateur et le mot de passe que vous avez choisi.



L'écran d'accueil de votre compte s'affiche, vous accédez à l'ensemble des services :

- Prendre contact avec la Direction Enfance, Jeunesse et Sport via la messagerie intégrée.
- Gérer les plannings de vos enfants.
- Régler votre facture.
- Accéder à tous les documents d'inscription scolaire et périscolaire.
- Être informé de l'actualité scolaire et périscolaire.
- Signaler un changement de coordonnées.

CRÉATION ET MODIFICATION DU PLANNING DE VOTRE ENFANT



- Pour créer ou modifier le planning
- 1 - Cliquez sur modifier
 - 2 - Cliquez sur le carré à côté de l'activité pour sélectionner tous les jours du mois ou cliquez sur le carré du jour souhaité,
 - 3- Cliquez sur le bouton vert «Valider»
 - 4- **IMPORTANT** : Cliquez sur le bouton orange «Terminer les modifications»

Astuce : cliquez sur «**Modification avancée**» pour modifier plusieurs dates et/ou plusieurs plannings.

